

MODULE INVESTERINGEN

Activatie van de module 'Investerings'

Om de module 'Investerings' te activeren, gaat u naar **Parameters - Investerings - Parameters van de investeringen**.

Nadat u de module heeft geactiveerd, kunt u het programma aanpassen aan uw eigen voorkeuren door de gewenste parameters in te stellen.

Investerings parameters

Investerings beheer activeren : Ja

Oprichtingsdatum van het bedrijf : 01/10/2001

Afschrijven frequentie : Aan het einde van het boekjaar

Boekjaar van terugname : 14

Prorata temporis : Volledige annuïteit (standaardwaarde)

Berekeningsbasis van de minimumwaarde van het nog af te schrijven saldo : Aanschaffingswaarde (standaardwaarde)

Percentage voor de berekening van de minimumwaarde van het nog af te schrijven saldo : 1,0 (standaardwaarde)

OK Annuleren [ESC]

Oprichtingsdatum van het bedrijf

De oprichtingsdatum van uw bedrijf vermeldt u alleen als u de module voor het eerst gebruikt in het jaar waarin u uw bedrijf heeft opgericht.

In dat geval mag u uw investeringen ook enkel prorata temporis afschrijven. De berekening gebeurt dan op basis van het aantal maanden (of dagen) in uw eerste boekjaar.

Frequentie van de afschrijvingen

In WinAuditor kiest u zelf de frequentie van de afschrijvingen:

- aan het einde van het boekjaar
- elke drie maanden/om de drie maanden
- elke vier maanden/om de vier maanden
- elke maand/maandelijks

U kunt de drie- of viermaandelijkse frequentie alleen kiezen als het aantal maanden in de boekperiode een veelvoud is van drie of vier.

Het is niet mogelijk om de frequentie te wijzigen als er voor het boekjaar in kwestie al afschrijvingen zijn geboekt.

Boekjaar van terugname

Wanneer u de module 'Investerings' begint te gebruiken voor een dossier waarin afschrijvingen manueel werden verricht, moet u in WinAuditor aangeven vanaf welk boekjaar de afschrijvingen automatisch worden geboekt.

Om de bestaande situatie bij het begin van het boekjaar van terugname te beschrijven, moet u de terugnamegegevens invullen.

Prorata temporis

Sommige bedrijven zijn wettelijk verplicht de investeringen die ze doorheen het jaar hebben aangeschaft, prorata temporis af te schrijven. De berekening gebeurt dan op basis van het aantal dagen of maanden tussen de aankoopdatum en het einde van het boekjaar.

In WinAuditor heeft u de volgende opties:

- afschrijving van een volledige annuïteit,
- afschrijving op basis van het aantal maanden tussen de aankoopdatum en het einde van het boekjaar,
- afschrijving op basis van het aantal dagen tussen de aankoopdatum en het einde van het boekjaar.

Berekeningsbasis van de minimumwaarde van het nog af te schrijven saldo en het percentage voor de berekening van de minimumwaarde van het nog af te schrijven saldo

Wanneer WinAuditor het afschrijvingsbedrag van een investering berekent, kan de restwaarde van het laatste jaar erg klein zijn. In zo'n geval is het interessant om de laatste annuïteit toe te voegen aan de voorgaande annuïteit.

Met die twee parameters legt u een standaardberekeningsbasis vast die WinAuditor bij alle investeringen zal gebruiken. U kunt de berekeningsbasis steeds aanpassen.

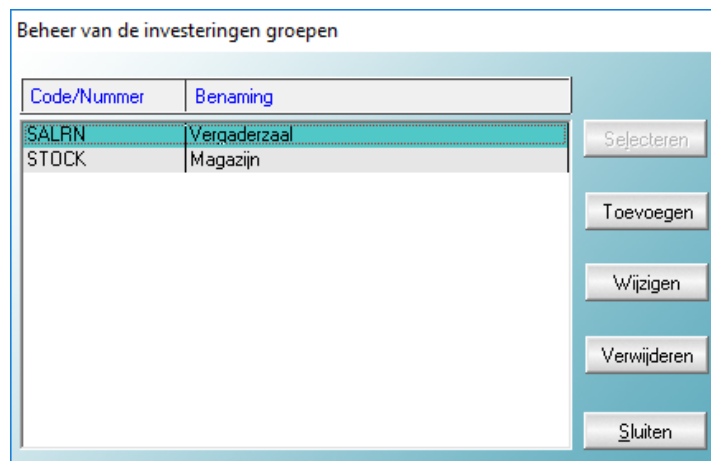
Andere parameters van de investeringen

De andere parameters beheert u via **Parameters - Investeringen**.

Investeringsgroepen

In WinAuditor kunt u uw investeringen onderbrengen in groepen. Die functie is erg handig wanneer u investeringstabellen afdrukt. U kunt immers een of meerdere groepen selecteren.

U groepeerd zo bijvoorbeeld investeringen die verbonden zijn aan een grote renovatie of aan een filiaal, een winkel...



Investeringscategorieën

In WinAuditor kunt u uw investeringen ook onderbrengen in investeringscategorieën. Door investeringen onder te brengen in categorieën creëert u een soort analytische categorie. U heeft zo de mogelijkheid om investeringen te analyseren per afdeling of sector.

Ook bij het afdrukken en exporteren heeft u de mogelijkheid om groepen en categorieën te selecteren.

Overname van een bestaande situatie

Als de afschrijvingen in het verleden manueel of via een ander systeem werden geboekt, moet u de overnamegegevens ingeven.

In WinAuditor kunt u dat op twee manieren doen:

- via een Excel-bestand,
- manueel.

Overname via een Excel-bestand

Wanneer u de overnamegegevens importeert vanuit een Excel-bestand, beschikt u over een belangrijk voordeel: u kunt het werk buiten WinAuditor voorbereiden. Op die manier heeft u een globaal zicht op de verschillende classificaties van de investeringen. En nog handiger: u kunt de totale aankoop- en afschrijvingsbedragen in de Excel-tabel vergelijken met de werkelijke bedragen in de boekhouding.

In de praktijk hoeft u alleen het blad WINV in het bestand 'Import overnames Investeringsen.xlsx' in te vullen. U vindt dat bestand terug in de bibliotheek van WinAuditor.

Per investering gebruikt u één lijn. De eerste twee lijnen mag u niet aanpassen.

Uitleg bij de in te vullen kolommen:

- BENAF Franstalige benaming van de investering (100 tekens)
- BENAN Nederlandstalige benaming van de investering (100 tekens)
- CDGRP code van de groep investeringen (10 tekens)
- CDCAT code van de categorie investeringen (10 tekens)
- AAREF aankooppreferentie, bijvoorbeeld de referentie van de aankoopfactuur (30 tekens)
- SWAMO Y of N naargelang de investering wel (Y) of niet (N) afschrijfbaar is
- DTAFS begindatum van de afschrijving
- WIJZE afschrijvingswijze L=lineair, D=degressief, V=versneld
- PERC jaarlijks afschrijvingspercentage, bijvoorbeeld 20,0 voor een afschrijving op vijf jaar
- REK_2 algemene aankooprekening
- REK_2.9 algemene afschrijvingsrekening
- REK_2.8 algemene herwaarderingsmeerwaarderekening
- REK_63 algemene rekening van de afschrijvingen voor dit jaar
- TXTDB toe te voegen commentaar bij de DB's gekoppeld aan de investering
- LOCA locatie van de investering, plaats waar de investering zich bevindt, bijvoorbeeld in een filiaal of winkel (100 tekens)
- REKLEV rekening van de leverancier; die informatie kan ingegeven worden als de leverancier die de investering heeft geleverd, bestaat in het dossier op het ogenblik van de overname.
- BDG aankoopbedrag
- BDGAFS af te schrijven bedrag (oorspronkelijk)
- BDG_63 afgeschreven bedrag (in essentie, dus buiten de afschrijving van herwaarderingsmeerwaarde)

Om een Excel-bestand te importeren, gaat u naar **Boekhouding - Investeringsen - Overnamen importeren**.

	MNT	MNTAMO	MNT_63
	Montant de l'acquisition	Montant à amortir (principal)	Montant amorti (principal)
3	42 670,00	42 670,00	17 068,00
3	21 950,00	21 950,00	4 390,00
4	15 842,00	15 842,00	4 752,60
4	2 785,00	2 785,00	1 392,50
3	18 680,00	18 680,00	11 028,67
1	3 360,00	3 360,00	1 344,00
1	1 370,00	1 370,00	548,00
3	14 250,00	14 250,00	8 550,00
4	2 900,00	2 900,00	290,00
4	3 120,00	3 120,00	624,00
4	5 580,00	5 580,00	1 116,00
1	1 520,00	1 520,00	608,00
1	720,00	720,00	288,00
	134 747,00	134 747,00	51 999,77

uld. Als
teringe

BALANCE DES COMPTES GENERAUX

Date :

en EUR ,Euro

Dénomination	PERIODE		CUMULS	
	Débit	Crédit	Débit	Crédit
ALLATIONS	32.877,00	0,00	32.877,00	0,00
RTISSEMENTS SUR INSTALLA	0,00	14.695,10	0,00	14.695,10
TERIEL DE BUREAU, PC,ETCie	18.570,00	0,00	18.570,00	0,00
RT. MOBILIER ET MAT.BUREA	0,00	4.818,00	0,00	4.818,00
TERIEL ROULANT	64.620,00	0,00	64.620,00	0,00
RTISSEMENTS SUR MATERIEL	0,00	21.458,00	0,00	21.458,00
TERIEL ROULANT UTILITAIRE	18.680,00	0,00	18.680,00	0,00
RTISSEMENTS SUR MAT.ROL	0,00	11.028,67	0,00	11.028,67
	134.747,00	51.999,77	134.747,00	51.999,77
EURS ET CREDITEURS	134.747,00	51.999,77	134.747,00	51.999,77

Manuele overname

Voeg eerst uw investeringen toe via **Beheer van de investeringen** (zie hieronder).

Nadat u uw investeringen heeft toegevoegd, vult u voor elk van hen de overnamegegevens in via de **knop**

Gerichte handelingen

ne (zie hieronder)

Beheer van de investeringen

Ga naar **Boekhouding - Investeringen - Beheer van de investeringen**.

In het overzicht stelt elke lijn een investering voor. Als u de cursor op een investering plaatst, verschijnen de details van de investering onderaan het venster.

Elke investering moet worden beschreven in haar basisfiche. De eigenschappen die in de fiche worden beschreven, bepalen hoe de investering zal reageren wanneer ze bewerkt wordt.

Beheer van de investeringen

Zoeken :

Sorteren op

Rekening

Totaal v/d aanschaffingen :

134.747,00

Totaal v/d afschrijvingen :

75.753,35

Restwaarde :

58.993,65

Aanschaffings-rekening	Benaming	Groep	Wijze	Jaarlijkse percentage	Aanschaffings-waarde	Afschrijvingen geboekte	Restwaarde
230000	Airconditioning		Lineair	20,0	14.250,00	11.400,00	2.850,00
230000	Pallet truck Inox BT	STOCK	Lineair	25,0	2.785,00	2.088,75	696,25
230000	Schappen Epsivol	STOCK	Lineair	10,0	15.842,00	4.752,60	11.089,40
240100	Administratie PC (2)		Lineair	33,33	1.370,00	913,33	456,67
240100	Bureaustoelen (5)		Lineair	33,33	2.900,00	966,67	1.933,33
240100	IT-ontwikkeling PC (3)		Lineair	33,33	3.360,00	1.120,00	2.240,00
240100	Vergader tafel	SALRN	Lineair	20,0	3.120,00	1.872,00	1.248,00
240100	Vergaderzaal PC	SALRN	Lineair	33,0	720,00	240,00	480,00
240100	Vergaderzaal Screen	SALRN	Lineair	25,0	1.520,00	380,00	1.140,00
240100	vergaderzaal stoelen (18)	SALRN	Lineair	20,0	5.580,00	3.348,00	2.232,00
241000	Audi A6 FTY-456		Lineair	20,0	42.670,00	25.602,00	17.068,00
241000	Megane 1-BCD-128		Lineair	20,0	21.950,00	4.390,00	17.560,00

Tabel van de afschrijvingen

Historiek

(0)

Gerichte handelingen

Statuut :

Aangaande afschrijving.

Benaming :

Vergaderzaal PC

Beschrijving :

Afschrijfbaar investering :

Ja

Afschrijvingswijze :

Lineair

Jaarlijkse afschrijvingspercentage :

33 %

Plaats :

Bureau

DV commentaar :

PC REUNION

Aanschaffingsrekening (2xx) :

240100

Overeenkomende afschrijvingsrekening (2x9) :

240900

Dotatierekening (63x) :

630000

Herwaarderingsmeerwaarderekening (2x8) :

Aanschaffingswaarde :

720,00

Restwaarde :

480,00

Afschrijvingen startdatum :

17/10/2013

Er zijn verschillende acties mogelijk.



Een investering toevoegen

Vul de verschillende rubrieken in.

Benaming NL en/of FR

Geef de investering een naam zodat u ze makkelijk herkent.

Beschrijving

Eventueel voegt u bij de benaming een gedetailleerde beschrijving toe.

Groep

Maakt de aankoop deel uit van een groep, geef die hier dan aan.

Categorie

Verdeelt u uw investeringen onder in categorieën, geef die hier dan aan.

Afschrijfbare investering

Wordt het aangekochte goed afgeschreven, kies dan JA. Zo niet, kies NEE. De aankoop van grondeen terrein wordt standaard niet afgeschreven.

Plaats

Vermeld hier waar het goed zich bevindt, bijvoorbeeld: in een bepaald filiaal of een winkel.

DB Commentaar

Geef de commentaar in die zal worden getoond wanneer diverse bewerkingen voor deze investering worden uitgevoerd.

Btw-bedrag op de investering

Geeft het btw-bedrag op de investering aan. Als u uw activiteit stopzet, moet u een deel van de btw die werd afgetrokken bij de aankoop van het goed terugbetalen aan de staat. Het bedrag van de terugbetaling wordt bepaald door de restwaarde van het goed op het moment van de stopzetting.

Analytische verdeelsleutel

Kies de analytische verdeelsleutel die u wil gebruiken bij het genereren van de diverse bewerkingen.

Aankooprekening

Kies de rekening uit klasse 2 waarin de aank(o)p(en) van het goed word(t)/en geboekt.

Overeenkomstige afschrijvingsrekening

Kies de rekening uit klasse 2...9... die wordt gebruikt om de afschrijvingen af te boeken.

Afboekrekening

Kies de rekening uit klasse 63 die wordt gebruikt om de afschrijvingen af te boeken.

Herwaarderingsmeerwaarderekening

Kies de algemene rekening waarin een eventuele herwaarderingsmeerwaarde moet worden geboekt.



Wijzigen

Een investering wijzigen

In de basisfiche van de investering kunt u de volgende gegevens wijzigen:

- de benamingen,
- de beschrijving,
- de groep,
- de categorie,
- de afschrijfbare investering (van NEE naar JA),
- de locatie,
- opmerkingen voor DP,
- het btw-bedrag op de investering,
- de algemene afboekrekening voor de afschrijvingen (63...).

Als een afschrijving of een andere specifieke bewerking gekoppeld is aan de investering, kunt u de volgende gegevens niet meer wijzigen:

- de afschrijfbare investering (van JA naar NEE),
- de algemene aankooprekening,
- de algemene rekening voor geboekte afschrijvingen.

U kunt de algemene rekening voor herwaarderingsmeerwaarden wijzigen zolang er geen herwaarderingsmeerwaardebewerking wordt uitgevoerd.



Schrappen

Een investering verwijderen

U kunt een investering verwijderen op voorwaarde dat er nog geen bewerking of boeking voor de investering werd uitgevoerd.

Tabel van de afschrijvingen

Via de knop heeft u toegang tot de afschrijvingstabel van een investering. In de tabel kiest u de wijze en de looptijd van de afschrijvingen, en kunt u de invloed van die parameters op toekomstige afschrijvingen zien.

Tabel van de afschrijvingen

Benaming : Schappen Epsivol

Aanschaffingswaarde : 15.842,00 Boekjaar van terugname : 14

Oprichtingsdatum van het bedrijf : 01/10/2001 Restwaarde van terugname : 11.089,40

Jaarlijkse afschrijvingspercentage : 10.00000000 %

Afschrijvingswijze : Lineair

Afschrijvingen startdatum : 17/12/2011

Prorata temporis :

Berekeningsbasis van de minimumwaarde van het nog af te schrijven saldo : Aanschaffingswaarde

Percentage voor de berekening van de minimumwaarde van het nog af te schrijven saldo : 1,0 %

Boekjaar	Investisement			Amortissements				Restwaarde	Informaties
	Vorige boekjaar	Huidige boekjaar	Einde boekjaar	Vorige boekjaar	Geboekte afschrijvingen	Toekomstige afschrijvingen	Einde boekjaar		
14 1410-1509 (12 maanden)	15.842,00	-	15.842,00	4.752,60	0,00	1.584,20	6.336,80	9.505,20	
15 1510-1609 (12 maanden)	15.842,00	-	15.842,00	6.336,80	0,00	1.584,20	7.921,00	7.921,00	
16 1610-1709 (12 maanden)	15.842,00	-	15.842,00	7.921,00	0,00	1.584,20	9.505,20	6.336,80	
17 1710-1809 (12 maanden)	15.842,00	-	15.842,00	9.505,20	0,00	1.584,20	11.089,40	4.752,60	
18 1810-1909 (12 maanden)	15.842,00	-	15.842,00	11.089,40	0,00	1.584,20	12.673,60	3.168,40	
19 1910-2009 (12 maanden)	15.842,00	-	15.842,00	12.673,60	0,00	1.584,20	14.257,80	1.584,20	
20 2010-2109 (12 maanden)	15.842,00	-	15.842,00	14.257,80	0,00	1.584,20	15.842,00	0,00	

Opslaan Annuleren [ESC]

De tabel geeft u een overzicht van de geboekte en geplande afschrijvingen.

Bij elke nieuwe aankoop moet u zowel de afschrijvingswijze als het jaarlijks afschrijvingspercentage kiezen.

Jaarlijks afschrijvingspercentage

Hier geeft u het jaarlijks afschrijvingspercentage in. Als het bestuur van het bedrijf beslist om de looptijd van de afschrijvingen in jaren uit te drukken, kunt u het percentage ingeven als een formule. Een afschrijving over een periode van zeven jaar geeft u bijvoorbeeld in als 100/7. Het resultaat van de formule zal een groot aantal cijfers na de komma bevatten. U heeft steeds de mogelijkheid om dat percentage af te ronden of aan te passen.

Afschrijvingswijze

WinAuditor ondersteunt automatisch drie manieren om afschrijvingen te berekenen:

- lineair,
- degressief,
- of versneld.

Startdatum van de afschrijvingen

WinAuditor neemt automatisch de datum van de laatste aankoop voor de investering als startdatum voor de afschrijvingen. U beschikt over de mogelijkheid om de startdatum aan te passen. Zo kunt u bijvoorbeeld rekening houden met de nodige productietijd voor een bestelde machine.

Prorata temporis

Op basis van de ingestelde parameters stelt WinAuditor een standaardkeuze voor. Die keuze kunt u aanpassen aan uw noden.

Als u een van bovenstaande parameters wijzigt, wordt de afschrijvingstabel automatisch herberekend op basis van de nieuwe parameters.

Het bedrag van de laatste annuïteit kan zo klein zijn dat het wenselijk is om het bedrag op te nemen in de voorlaatste annuïteit.

Om het saldo van de laatste annuïteit over te boeken naar de voorlaatste annuïteit, kunt u gebruikmaken van de twee onderstaande parameters.


Berekeningsbasis van de minimumwaarde van het nog af te schrijven saldo

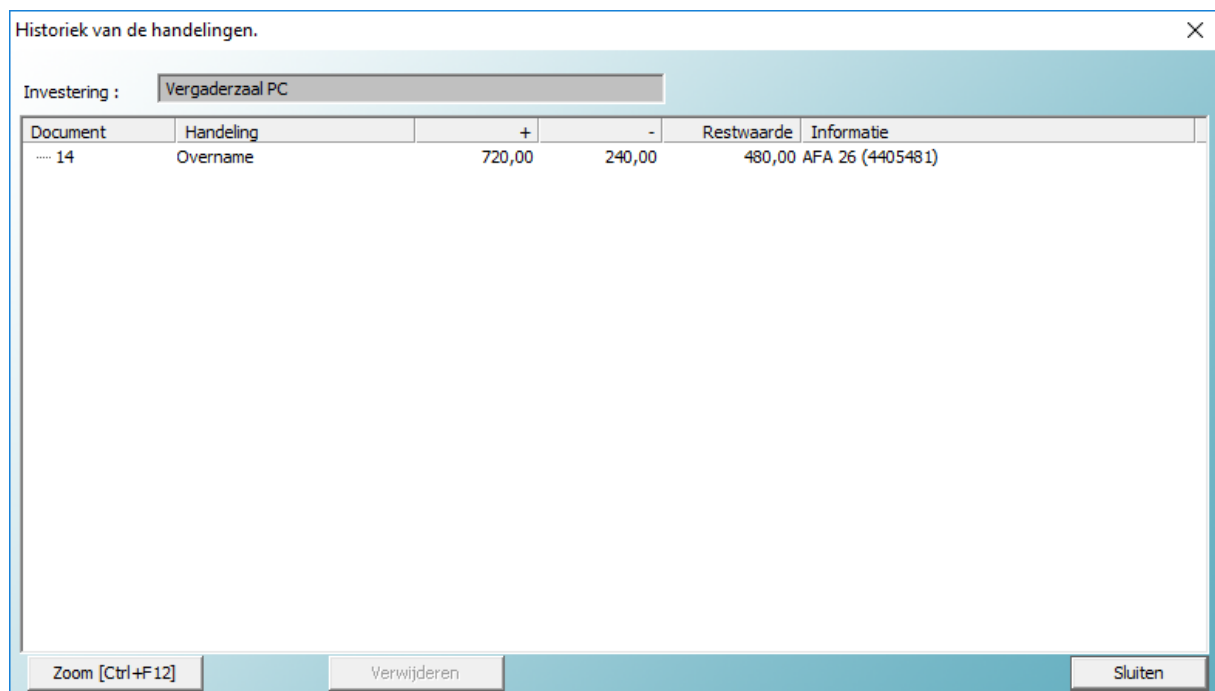
De berekening van de minimumwaarde van het nog af te schrijven saldo is gebaseerd op:

- de aanschaffingswaarde,
- of de restwaarde.

Percentage voor de berekening van de minimumwaarde van het nog af te schrijven saldo

Door het percentage te verhogen, kunt u de laatste annuïteit "verwijderen" en het saldo in de voorlaatste annuïteit opnemen.

De knop  geeft u een chronologisch overzicht van de uitgevoerde bewerkingen voor de investering.



Document	Handeling	+	-	Restwaarde	Informatie
..... 14	Overname	720,00	240,00	480,00	AFA 26 (4405481)

Mogelijke acties

 in op het boekhoudkundig document dat gekoppeld is aan een bewerking.

Een bewerking wijzigen: als de bewerking is gekoppeld aan boekhoudkundige documenten die al gevalideerd zijn, kunt u het resultaat van de bewerking op de boekhouding niet meer wijzigen. Het is wel nog steeds mogelijk om de beschrijving aan te passen.

Een bewerking verwijderen: u kunt de bewerking alleen verwijderen als de bijhorende boekhoudkundige documenten niet gevalideerd zijn.

Specifieke bewerkingen

De specifieke bewerkingen voor een investering vindt u terug via de knop Gerichte handelingen in het over

Aankopen

Deze bewerking laat u toe om een bestaande boeking als een aankoop in te geven.

Document/Lijn	Bedrag	Commentaar
14 AFA 246		
2	863,64 4408259	CORICA
14 AFA 207		Armoire 19"
2	694,00 4408250	LDLC
14 AFA 70		
2	1.057,86 4405481	MICROSYS
3	55,54 25.0% 4405481	MICROS
14 AFA 55		
2	833,88 4400823	CARREFOUR
3	43,78 25.0% 4400823	CARREF

De lijnen van de aankooprekening waarin de aankoop volgens de investeringsfiche mag worden geboekt, worden als keuzemogelijkheden voorgesteld.

U kunt aan de boekingslijn ook een beschrijving van de aankoop toevoegen.

Door de bewerking te herhalen, is het mogelijk om meerdere aankopen voor een investering te boeken. Dat is bijvoorbeeld het geval als de plaatsing van een investeringsgoed meerdere maanden of boekjaren in beslag neemt.

De aankoopwaarde van de investering komt dan overeen met de som van de verschillende aankopen.

Alleen investeringen waarvoor nog geen afschrijving is geboekt, kunt u ingeven als een nieuwe aankoop.

Overnamegegevens

Overnamegegevens

Investering : Ipad pro

Aanschaffingsbedrag : 782,00

Te afschrijven bedrag op hoofdwaaarde : 782,00

Aafgeschreven bedrag op hoofdwaaarde : 469,20

Aanchaffingsreferentie : AFA 321

Leverancier :

Beschrijving :

OK Annuleren [ESC]

Om overnamebewerkingen manueel in te geven, maakt u gebruik van bovenstaand venster. In dit venster geeft u de overnamegegevens in van alle investeringsgoederen die u had aangekocht voordat u de module 'Investerings' gebruikte.

Aankoopbedrag

Geef het totale aankoopbedrag van het geselecteerde goed in. Dat bedrag moet gelijk zijn aan het bedrag dat aan het begin van het overgenomen boekjaar opgenomen werd in de algemene aankooprekening (het nieuwe bedrag).

Af te schrijven bedrag op hoofdwaaarde

Geef het af te schrijven bedrag in. Dat bedrag komt bijna altijd overeen met het aankoopbedrag.

Afgeschreven bedrag op hoofdwaaarde

Geef de som van de afgeschreven bedragen aan het begin van het overgenomen boekjaar in (het nieuwe bedrag in de algemene rekening met de afschrijvingen die voor het goed in kwestie geboekt werden).

Aankoopreferentie

Geef hier het/de boekhoudkundige document(en) in die verwijzen naar de aankoop(en) van het goed.

Leverancier

Geef de rekening in van de leverancier die het goed heeft geleverd. Dit is louter informatief. Als de leverancier niet in het dossier voorkomt, mag u die rubriek open laten.

Beschrijving

Voeg eventueel een beschrijving van de aankoop of overname toe.

Overdracht van een investering

Als een investeringsgoed wordt overgedragen aan een derde, voert u deze bewerking uit.

Overdracht van een investering

Benaming : Megane 1-BCD-128

Laatste afschrijving DV :

Verkoopfactuur :
 Boekjaar : Journaal : Documentnummer :

Overdrachtsdatum : Boekjaar :

Overdrachtspercentage : %

Werkelijke bedrag : Meerwaarden :

Aanschaffingswaarde : 21.950,00

Subsidie :

Afgeschreven op __/__/__:

Restwaarde op __/__/__:

Afschrijving van de boekjaar __ te omkeren :

Rekening	Benaming	Debet	Credit

Journaalcode : ODV Diverse bewerkingen

Commentaar : MG 1-BCD-128

OK Annuleren [ESC]

Bij de overdracht van een investering worden de noodzakelijke diverse bewerkingen automatisch uitgevoerd.

Verkoopfactuur

Geef het boekjaar, journaal en documentnummer in om de verkoopfactuur van het overgedragen goed te omschrijven.

Overdrachtsdatum

Als u de overdrachtsdatum ingeeft, stelt WinAuditor de datum van de geselecteerde verkoopfactuur voor.

Overdrachtspercentage

Geef het overdrachtspercentage van het goed in. Standaard kiest WinAuditor 100%. Eventueel gebruikt u de rekenmachine om het percentage te bepalen. U heeft bijvoorbeeld acht stoelen gekocht en draagt er drie over. Dan geeft u in: $100 * 3 / 8$. Dit geeft als resultaat 37,50%.

Werkelijk bedrag

WinAuditor berekent automatisch het totaal van de geboekte bedragen in de "Verkooprekening van vaste activa" (zie speciale overdrachtsrekeningen hieronder).

Als u het berekende bedrag wijzigt, ontstaat er een verschil tussen het bedrag dat op de verkoopfactuur staat vermeld, en het werkelijke bedrag. U moet daarom het verschil rechtzetten met een manuele diverse bewerking.

WinAuditor verricht automatisch de boekingen van de overdracht.

Naargelang het werkelijke bedrag bij de overdracht, zal er een meer- of minderwaarde zijn op de realisatie van vaste activa.

De diverse bewerkingen op de afschrijvingen van het overgedragen goed worden geschrapt in het boekjaar van de overdracht. Als het goed al werd afgeschreven in het boekjaar na het boekjaar van de overdracht, worden die afschrijvingen ook geannuleerd via een terugboeking in dat boekjaar.

Journalcode

De diverse bewerkingen worden gegenereerd in het geselecteerde journaal. WinAuditor kiest daarvoor het journaal dat het laatst werd gebruikt bij een overdracht of het journaal dat u meestal gebruikt voor de bewerking van investeringen.

Commentaar

Geef de commentaar in die u wil vermelden bij de gegenereerde diverse bewerkingen.

Speciale overdrachtsrekeningen

Beheer van de speciale rekeningen.

Omschrijving	Rekeningnummer
Herwaarderingsmeerwaarden op immateriële vaste activa	120000
Herwaarderingsmeerwaarden op materiële vaste activa	121000
Minderwaarden op de realisatie van materiële vaste activa	641000
Meerwaarden op de realisatie van materiële vaste activa	741000
Uitzonderlijke afschrijvingen en waardeverminderingen	660000
Terugname van afschrijvingen en waardeverminderingen	760000
Verkooprekening van vaste activa	745000
Kapitaalsubsidies	150000
Uitgestelde belastingen op kapitaalsubsidies	168000
Kapitaal- en interestsubsidies	753000
Onttrekkingen aan uitgestelde belastingen op kapitaalsubsidies	780000
Afrondingsverschil DEBIT	659900
Afrondingsverschil CREDIT	759900

Wijzigen Sluiten

In het menu **Parameters - Beheer van de speciale rekeningen** selecteert u de speciale rekeningen die u moet gebruiken bij een overdracht.

Om een overdracht te boeken, moet u drie rekeningen selecteren:

- minderwaarden op de realisatie van materiële vaste activa,
- meerwaarden op de realisatie van materiële vaste activa,
- verkooprekening van vaste activa.

Buitengebruikstelling

Een investeringsgoed kan zijn nut voor het bedrijf verliezen. We raden u daarom aan om beschadigde of onverkoopbare goederen buiten gebruik te stellen.

Naargelang de restwaarde en de geboekte afschrijvingen, vereist een buitengebruikstelling de boeking van diverse bewerkingen.

Buitengebruikstelling

Benaming : Megane 1-BCD-128

Laatste afschrijving DV :

Buitengebruiksteldingsdatum : / Boekjaar :

Buitengebruikstellingspercentage : 100,00 %

Aanschaffingswaarde : 21.950,00

Subsidie :

Afgeschreven op __/__/__:

Restwaarde op __/__/__:

Afschrijving van de boekjaar __ te omkeren :

Rekening	Benaming	Debet	Credit

Journaalcode : ODV Diverse bewerkingen

Commentaar : MG 1-BCD-128

OK Annuleren [ESC]

Buitengebruiksteldingsdatum

Geef de datum in waarop het goed buiten gebruik werd gesteld.

Buitengebruikstellingspercentage

Geef in hoeveel procent van de investering u buiten gebruik wil stellen. Standaard kiest WinAuditor 100%, maar in sommige gevallen stelt u slechts een deel van uw investering buiten gebruik. U heeft bijvoorbeeld drie pc's gekocht waarvan er eentje niet meer wordt gebruikt.

Journaalcode

De diverse bewerkingen worden gegenereerd in het geselecteerde journaal.

WinAuditor kiest daarvoor het journaal dat het laatst werd gebruikt bij een buitengebruikstelling of het journaal dat u meestal gebruikt voor de bewerking van investeringen.

Commentaar

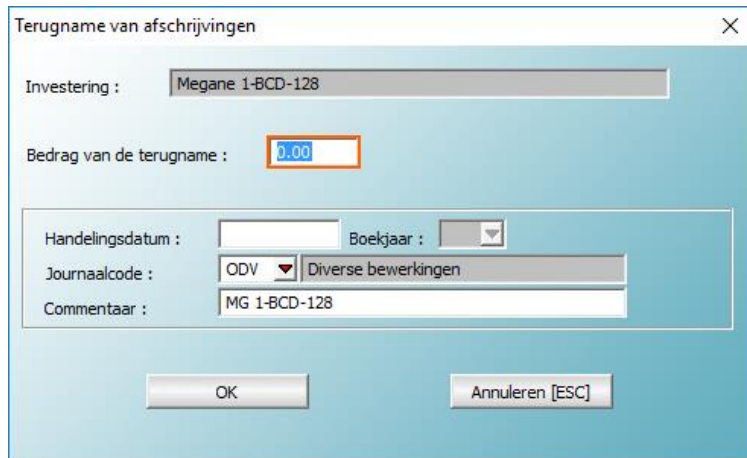
Geef de commentaar in die u wil vermelden bij de gegenereerde diverse bewerkingen.

Als het goed bij de buitengebruikstelling nog een restwaarde had, wordt een minderwaarde op de realisatie van de materiële vaste activa geboekt.

De diverse bewerkingen op de afschrijvingen van het goed dat buiten gebruik wordt gesteld, worden geschrapt in het boekjaar van de buitengebruikstelling. Als het goed al werd afgeschreven in het boekjaar na het boekjaar van de buitengebruikstelling, worden de afschrijvingen ook geannuleerd via een terugboeking in dat boekjaar.

Terugname van afschrijvingen

Als de geboekte afschrijvingen van een investering te groot zijn, kunt u een terugname van afschrijvingen boeken.



The dialog box titled 'Terugname van afschrijvingen' contains the following fields and controls:

- Investering :** A text box containing 'Megane 1-BCD-128'.
- Bedrag van de terugname :** A text box containing '0.00', which is highlighted with an orange border.
- Handelingsdatum :** A text box.
- Boekjaar :** A dropdown menu.
- Journaalcode :** A dropdown menu with 'ODV' selected and 'Diverse bewerkingen' displayed next to it.
- Commentaar :** A text box containing 'MG 1-BCD-128'.
- Buttons:** 'OK' and 'Annuleren [ESC]'.

Bedrag van de terugname

Geef het bedrag van de terugname in. Dit bedrag mag niet groter zijn dan de som van de afschrijvingen die al werden geboekt voor de investering.

Handelingsdatum

De handelingsdatum bepaalt in welk boekjaar en welke boekperiode de terugname wordt opgenomen.

Journaalcode

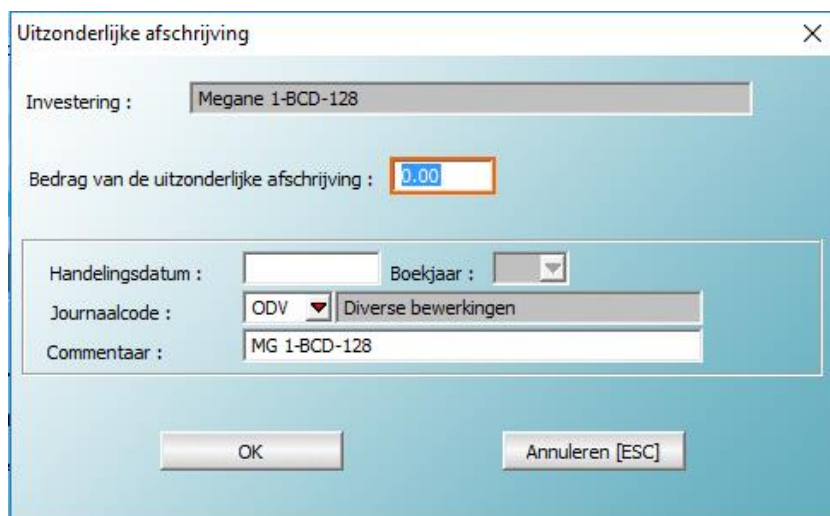
Selecteer de journaalcode voor diverse bewerkingen om de terugname boekhoudkundig te verwerken.

Commentaar

De ingegeven commentaar wordt vermeld bij de diverse bewerking.

Uitzonderlijke afschrijving

Als de restwaarde van een investeringsgoed groter is dan de werkelijke waarde, kan het nuttig zijn om een uitzonderlijke afschrijving te boeken.



The dialog box titled 'Uitzonderlijke afschrijving' contains the following fields and controls:

- Investering :** A text box containing 'Megane 1-BCD-128'.
- Bedrag van de uitzonderlijke afschrijving :** A text box containing '0.00', which is highlighted with an orange border.
- Handelingsdatum :** A text box.
- Boekjaar :** A dropdown menu.
- Journaalcode :** A dropdown menu with 'ODV' selected and 'Diverse bewerkingen' displayed next to it.
- Commentaar :** A text box containing 'MG 1-BCD-128'.
- Buttons:** 'OK' and 'Annuleren [ESC]'.

Bedrag van de uitzonderlijke afschrijving

Geef het bedrag van de uitzonderlijke afschrijving in. Dit bedrag mag niet groter zijn dan de restwaarde van de investering.

Handelingsdatum

De handelingsdatum bepaalt in welk boekjaar en welke boekperiode de uitzonderlijke afschrijving wordt opgenomen.

Journalcode

Selecteer de journalcode voor diverse bewerkingen om de uitzonderlijke afschrijving boekhoudkundig te verwerken.

Commentaar

De ingegeven commentaar wordt vermeld bij de diverse bewerking.

Wijzigen van de afschrijvingswijze en -percentage

U kunt zowel de afschrijvingswijze als het -percentage van een investering wijzigen. Die wijziging heeft enkel invloed op toekomstige boekingen. Er wordt dus niet automatisch een terugname of uitzonderlijke afschrijving geboekt.

Tabel van de afschrijvingen

Benaming : Megane 1-BCD-128

Aanschaffingswaarde : 21.950,00 Boekjaar van terugname : 14

Oprichtingsdatum van het bedrijf : 01/10/2001 Restwaarde van terugname : 17.560,00

Jaarlijkse afschrijvingspercentage : 20,00000000 %

Afschrijvingswijze : Lineair

Afschrijvingen startdatum : 17/11/2013

Prorata temporis :

Berekeningsbasis van de minimumwaarde van het nog af te schrijven saldo : Aanschaffingswaarde

Percentage voor de berekening van de minimumwaarde van het nog af te schrijven saldo : 1,0 %

Boekjaar	Investissement			Amortissements			Restwaarde	Informaties
	Vorige boekjaar	Huidige boekjaar	Einde boekjaar	Vorige boekjaar	Geboekte afschrijvingen	Toekomstige afschrijvingen		
14 1410-1509 (12 maanden)	21.950,00	-	21.950,00	4.390,00	0,00	4.390,00	8.780,00	13.170,00
15 1510-1609 (12 maanden)	21.950,00	-	21.950,00	8.780,00	0,00	4.390,00	13.170,00	8.780,00
16 1610-1709 (12 maanden)	21.950,00	-	21.950,00	13.170,00	0,00	4.390,00	17.560,00	4.390,00
17 1710-1809 (12 maanden)	21.950,00	-	21.950,00	17.560,00	0,00	4.390,00	21.950,00	0,00

Opslaan Annuleren [ESC]

Wijzigen van de rekeningen

U moet misschien andere rekeningen aan een investering koppelen. Uw bedrijf heeft bijvoorbeeld de ruimtes die het huurde, eerst gerenoveerd en pas later gekocht.

The screenshot shows a dialog box titled "Wijzigen van de rekeningen" with a close button (X) in the top right corner. The dialog contains the following fields and buttons:

- Investering :** A text field containing "Megane 1-BCD-128".
- Aanschaffingsrekening (2xx) :** A dropdown menu showing "241000" and a text field containing "ROLLEND MATERIEEL". To the right is a "Wijzigen" button.
- Overeenkomende afschrijvingsrekening (2x9) :** A dropdown menu showing "241900" and a text field containing "AFSCHRIJVINGEN OP ROLLEND MATERIEEL". To the right is a "Wijzigen" button.
- Dotatierekening (63x) :** A dropdown menu showing "630000" and a text field containing "AFSCHRIJVINGEN OP OPRICHTINGSKOSTEN". To the right is a "Wijzigen" button.
- Herwaarderingsmeerwaarderekening (2x8) :** A dropdown menu showing an empty field and a text field containing an empty field. To the right is a "Wijzigen" button.

Below these fields is a section with the following controls:

- Datum van de transfer :** A date picker icon followed by a text field containing "/" and a "Boekjaar :" dropdown menu.
- Journaalcode :** A dropdown menu showing "ODV" and a text field containing "Diverse bewerkingen".
- Commentaar :** A text field containing "MG 1-BCD-128".

At the bottom of the dialog are two buttons: "OK" and "Annuleren [ESC]".

Om de nieuwe rekeningen in te geven, gebruikt u de knoppen "Wijzigen".

Datum van de transfer

De datum van de transfer bepaalt in welk boekjaar en welke boekperiode de wijziging van de rekening wordt opgenomen.

Journaalcode

Selecteer de journaalcode voor diverse bewerkingen om de bewerking boekhoudkundig te verwerken.

Commentaar

De ingegeven commentaar wordt vermeld bij de diverse bewerking.

Jaarlijkse afschrijvingstabel

De tabel toont alle geselecteerde investeringen. Voor elke investering vindt u een overzicht terug van de aankopen en geboekte afschrijvingen in het gekozen boekjaar.

The screenshot shows a dialog box titled 'Annuele afschrijvingentabel'. It contains several input fields and checkboxes. At the top, there is a 'Boekjaar' field with a dropdown menu showing '14'. Below it, there are two 'Algemene rekening' dropdown menus separated by the word 'tot'. To the left, under 'Groep(en)', there are two checkboxes: 'SALRN - Vergaderzaal' and 'STOCK - Magazijn'. To the right, under 'Categorie(n)', there is an empty list box. At the bottom, there is a section titled 'Behandeling volgorde' with two list boxes: 'Categorie' on the left and 'Groep' on the right. The 'Groep' list box contains the text 'Algemene rekening'. Between the two list boxes are two buttons: '-->' and '<--'. At the very bottom of the dialog are two buttons: 'OK' and 'Annuleren [ESC]'.

Boekjaar

Kies het boekjaar waarvoor u een overzicht wenst.

Algemene rekening

Kies bij de algemene rekening de periode waarvoor u een overzicht wenst.

Groep(en) en categorie(ën)

Kies de groepen en categorieën die u wil opnemen in de tabel.

Volgorde van behandeling

Kies de volgorde waarin de investeringen moeten worden getoond in de tabel. U hoeft niet alle types te ordenen. In het voorbeeld hebben we ervoor gekozen om de investeringen eerst per groep te tonen en vervolgens per algemene rekening.

De jaarlijkse afschrijvingstabel wordt opgemaakt in Excel-formaat.

Geplande afschrijvingstabel

De tabel toont alle geselecteerde investeringen. Voor elke investering vindt u een overzicht terug van de geplande (of geboekte) afschrijvingen in het gekozen boekjaar en voor de vijf volgende boekjaren.

De keuzemogelijkheden en de volgorde waarin de afschrijvingen behandeld worden, zijn dezelfde als bij de jaarlijkse afschrijvingstabel.